

**TERMO ADITIVO Nº 065/2022 - SMS.G  
DO CONTRATO DE GESTÃO Nº R012/2015-SMS.G**

**PROCESSO:** 2014-0.321.800-1  
**SEI 6018.2022/0081700-4**

**CONTRATANTE:** PREFEITURA DE SÃO PAULO - SECRETARIA MUNICIPAL DA SAÚDE

**CONTRATADA:** OS ASSOCIAÇÃO COMUNITÁRIA MONTE AZUL

**OBJETO DO CONTRATO:** GERENCIAMENTO E EXECUÇÃO DE AÇÕES E SERVIÇOS DE SAÚDE DA REDE ASSISTENCIAL DO DISTRITO ADMINISTRATIVO JARDIM SÃO LUIZ DA SUPERVISÃO TÉCNICA DE SAÚDE M' BOI MIRIM.

**OBJETO DO ADITAMENTO:** Aprovação de novo Plano de Trabalho e Orçamentário para o período de 01 a 31 outubro de 2022, com redimensionamento de RH e atualização do Quadro de Equipe, Indicadores de Qualidade, Indicadores de Produção e inclusão dos Indicadores de Monitoramento, conforme Portaria nº 333/2022 e Portaria 538/22 SMS G.

Pelo presente instrumento, de um lado a Prefeitura do Município de São Paulo, por intermédio da **COORDENADORIA REGIONAL DE SAÚDE SUL**, com sede nesta cidade, na Rua Fernandes Moreira, 1470, Chácara Santo Antônio, neste ato representado pelo seu Coordenador de Saúde, **MARCELO DELL'AQUILA GONÇALVES**, brasileiro, casado, portador do RG nº [REDACTED] inscrito no CPF/MF nº [REDACTED], doravante denominado **CONTRATANTE**, e de outro lado a **ASSOCIAÇÃO COMUNITÁRIA MONTE AZUL**, qualificada como Organização Social no município de São Paulo nos autos do processo administrativo nº 2007.0304.668-0, Certificado de Qualificação nº 017, inscrita no CNPJ/MF sob o nº 51.232.221/0001-26, e no CREMESP sob o nº 965509, com endereço na Rua Francisco Xavier de Abreu, 483, Jardim Monte Azul, São Paulo-SP CEP 05836-180, e com Estatuto arquivado no 3º Oficial de Registro de Títulos e Documentos e Civil de Pessoa Jurídica da Capital, doravante denominada **CONTRATADA**, neste ato representado por seu Representante, **RENATE KELLER IGNÁCIO**, Procuradora/Coordenadora, portador do RNE. Nº [REDACTED] inscrito no CPF/MF sob o nº [REDACTED], tendo em vista o que dispõe a Lei Federal nº 8.080, de 19 de setembro de 1990, a Lei Municipal nº 14.132, de 24 de janeiro de 2006, o Decreto Municipal nº 52.858, de 20 de dezembro de 2011, bem como o disposto no art. 24, inciso XXIV, da Lei Federal nº 8.666, de 21 de junho de 1993 e o item 12.6 do contrato de gestão, RESOLVEM celebrar o presente **TERMO ADITIVO** ao **CONTRATO DE GESTÃO Nº R012/2015 - SMS.G**, na conformidade das seguintes cláusulas.



Handwritten signatures in blue ink, including a large stylized signature on the left and several smaller signatures on the right, some with initials and a date '1/10'.

### CLÁUSULA PRIMEIRA

Aprovação do Plano de Trabalho e Orçamentário para o período de 01/10/2022 a 31/10/2022 no valor total de R\$ 17.378.972,13 (dezessete milhões, trezentos e setenta e oito mil, novecentos e setenta e dois reais e treze centavos) a **TÍTULO DE CUSTEIO**, conforme cronograma:

012/2015 - ASSOCIAÇÃO COMUNITÁRIA MONTE AZUL - STS M'BOI MIRIM		
	out/22	TOTAL
CUSTEIO	R\$ 17.378.972,13	R\$ 17.378.972,13
<b>TOTAL</b>	<b>R\$ 17.378.972,13</b>	<b>R\$ 17.378.972,13</b>

As despesas acima onerarão as dotações orçamentárias nº 84.10.10.301.3003.2.520.3.3.50.85.00.02 e 84.10.10.301.3003.2.520.3.3.50.85.00.00

### CLÁUSULA SEGUNDA

Inclusão neste plano:

- Atualização do Quadro de Equipe, Indicadores de Qualidade, Indicadores de Produção e inclusão dos Indicadores de Monitoramento, conforme Portaria nº 333/2022 e Portaria 538/22 SMS G.

### CLÁUSULA TERCEIRA


Anexo II – Parâmetro para pagamento e avaliação de desempenho

Anexo III - Matriz de indicadores de Qualidade e Quadro Explicativo

Anexo V – Equipe Completa e Metas

Anexo VI – Plano Orçamentário de Custeio consolidado e por unidade

Anexo VIII – Matriz de Indicadores de Monitoramento



Handwritten signatures and initials, including a large signature on the left and several smaller ones on the right, with the number '2' written below them.

**CLÁUSULA QUARTA**


Permanecem inalteradas as demais Cláusulas do Contrato de Gestão nº R012/2015 - SMS.G.

E do que ficou convenicionado, foi lavrado o presente termo em 04 (quatro) vias de igual teor, que lido e achado conforme entre as partes, vai por elas juntamente com as testemunhas assinado.

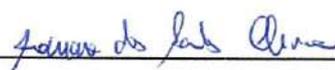
São Paulo, 24 de outubro de 2022.

  
\_\_\_\_\_  
**MARCELO DELL'AQUILA GONÇALVES**  
COORDENADORIA REGIONAL DE SAÚDE SUL

  
\_\_\_\_\_  
**RENATE KELLER IGNÁCIO**  
ASSOCIAÇÃO COMUNITÁRIA MONTE AZUL

  
\_\_\_\_\_  
**CLEONICE DE OLIVEIRA C. EXPOSITO**  
**STS M'BOI MIRIM**  
Dra. Cleonice Cardoso Expósito  
Supervisora Técnica de Saúde  
STS M'Boi Mirim  
RF: 701.153.9


**TESTEMUNHAS:**

  
\_\_\_\_\_  
NOME: Siomara do Santos Oliveira  
RG: RF: 625.6015/2  
COREN SP 42646

  
\_\_\_\_\_  
NOME: Edson Maciel  
RG: Gestor Financeiro  
RG: [REDACTED]

**Anexo II** Parâmetros para Pagamento e Avaliação de Desempenho por Linha de Serviço

PARÂMETROS PARA PAGAMENTO E AVALIAÇÃO DE DESEMPENHO POR LINHA DE SERVIÇO											
MODALIDADES DE ATENÇÃO	LINHAS DE SERVIÇO	REPRESENTATIVIDADE SOBRE CUSTEIO MENSAL				DIMENSÕES DA AVALIAÇÃO DE DESEMPENHO DO CONTRATO					
		RECURSOS HUMANOS EQUIPE MÍNIMA	PRODUÇÃO	QUALIDADE	REPRESENTATIVIDADE SOBRE CUSTEIO MENSAL	RECURSOS HUMANOS EQUIPE MÍNIMA	PRODUÇÃO	QUALIDADE			
ATENÇÃO BÁSICA	UBS ESF+ EMAB	60,69%	Desconto do valor de Pessoal e Reflexos correspondente aos profissionais contratados, conforme Plano de Trabalho	Parâmetro de avaliação: metas de produção assistencial estabelecidas para cada linha de serviço/unidade	Desconto de 10 % sobre a representatividade da linha de serviço correspondente à meta não cumprida, aplicada sobre 95 % do Valor Global de Custeio do Contrato	Parâmetros de avaliação: matriz de Indicadores de Qualidade	Parâmetro de cumprimento das metas	100%	100%	Cálculo do valor do desconto	Desconto proporcional à meta não pontuada, incidindo sobre 5 % do Valor Global de Custeio do Contrato
	AMA 12 hs	12,47%	Desconto do valor de Pessoal e Reflexos correspondente aos profissionais contratados, conforme Plano de Trabalho	Parâmetro de avaliação: metas de produção assistencial estabelecidas para cada linha de serviço/unidade	Desconto de 10 % sobre a representatividade da linha de serviço correspondente à meta não cumprida, aplicada sobre 95 % do Valor Global de Custeio do Contrato	Parâmetros de avaliação: matriz de Indicadores de Qualidade	Parâmetro de cumprimento das metas	100%	100%	Cálculo do valor do desconto	Desconto proporcional à meta não pontuada, incidindo sobre 5 % do Valor Global de Custeio do Contrato
	AMA 24 hs	10,13%									
	EMAD	0,90%									
	PAI	0,65%									
AMULATORIAL ESPECIALIZADA E REDES TEMÁTICAS	Serviço de Apoio Diagnóstico	0,54%	Desconto do valor de Pessoal e Reflexos correspondente aos profissionais contratados, conforme Plano de Trabalho	Parâmetro de avaliação: metas de produção assistencial estabelecidas para cada linha de serviço/unidade	Desconto de 10 % sobre a representatividade da linha de serviço correspondente à meta não cumprida, aplicada sobre 95 % do Valor Global de Custeio do Contrato	Parâmetros de avaliação: matriz de Indicadores de Qualidade	Parâmetro de cumprimento das metas	100%	100%	Cálculo do valor do desconto	Desconto proporcional à meta não pontuada, incidindo sobre 5 % do Valor Global de Custeio do Contrato
CAPS	10,50%										
COORDENAÇÃO	ADMINISTRATIVA	4,12%	Desconto do valor de Pessoal e Reflexos correspondente aos profissionais contratados, conforme Plano de Trabalho	Parâmetro de avaliação: metas de produção assistencial estabelecidas para cada linha de serviço/unidade	Desconto de 10 % sobre a representatividade da linha de serviço correspondente à meta não cumprida, aplicada sobre 95 % do Valor Global de Custeio do Contrato	Parâmetros de avaliação: matriz de Indicadores de Qualidade	Parâmetro de cumprimento das metas	100%	100%	Cálculo do valor do desconto	Desconto proporcional à meta não pontuada, incidindo sobre 5 % do Valor Global de Custeio do Contrato



4

**Anexo III – Matriz de indicadores de Qualidade e Quadro Explicativo**


**ANEXO III: MATRIZ DE INDICADORES DE QUALIDADE PARA O CONTRATO DE GESTÃO A PARTIR DA PORTARIA 339/2022 E 538/2022**

Indicadores	Tipo de indicador	Indicador	Descrição do Indicador	Cálculo do indicador	Parâmetro/ Meta	Fonte de Verificação	Periodicidade de verificação	Responsável pela apuração da evidência	OUTUBRO
Q1	GESTÃO PARTICIPATIVA	Funcionamento do Conselho Gestor	<p>Atualização das atas de reunião dos conselhos gestores das unidades em relação aos critérios objetivos de validade e publicação mensal</p>	nº de reuniões realizadas em relação ao nº de realizações previstas	Parâmetro : 100% Meta :100% das reuniões previstas realizadas	Atas das reuniões dos Conselhos Gestores no período analisado	3 vezes ao ano, conforme matriz de pontuação dos indicadores.	Interlocutor da Área Técnica	
Q2	OUIDORIA	Solicitações da Ouvidoria	<p>% de solicitações / reclamações atendidas em até 20 dias</p>	nº de solicitações/reclamações com status arquivado/concluído/fechado respondidos em até 20 dias em relação ao total de solicitações/reclamações.	Parâmetro: 100% Meta: 80%	Sistema Informatizado Ouvidor SUS	4 vezes ao ano, conforme matriz de pontuação dos indicadores.	Área Técnica da STS	30
Q3	QUAIDADE DO REGISTRO DO ATENDIMENTO	<p>Atualização de Prontuário e Fichas de Atendimento</p>	<p>% de prontuários ou fichas de atendimentos com todos os critérios atendidos para o serviço:</p> <ul style="list-style-type: none"> <li>Assinatura e/ou certificação digital (em caso de prontuário eletrônico);</li> <li>Descrição do exame clínico;</li> <li>Presença de hipótese diagnóstica com CID/CIAP</li> <li>Registro de avaliação antropométrica semestralmente em crianças de 2 a 5 anos;</li> <li>Registro de verificação de pressão arterial semestralmente em hipertensos;</li> <li>Solicitação de hemoglobina glicada semestralmente em diabéticos;</li> </ul> <p>*Aspectos a serem considerados apenas para avaliação em unidades da Atenção Básica (UBS)</p>	nº de prontuários ou fichas de atendimento com todos os critérios atendidos para o serviço, em relação ao número de prontuários ou fichas de atendimentos analisados x 100	Parâmetro: 100% Meta: 90% dos prontuários ou fichas de atendimento avaliados atendendo a todos os requisitos aplicáveis ao serviço	Prontuário/Ficha de atendimento	3 vezes ao ano, conforme matriz de pontuação dos indicadores.	Interlocutor das áreas Técnicas	
Q4	SAÚDE DA CRIANÇA	Calendário Vacinal	<p>% de crianças com até 04 anos, 11 meses e 29 dias cadastradas com calendário vacinal completo para a idade</p>	nº de crianças com até 04 anos, 11 meses e 29 dias cadastradas na sala de vacina com calendário vacinal em dia, conforme a idade cadastrada na sala de vacina x 100	Parâmetro: 100% Meta: 90% das crianças com até 04 anos, 11 meses e 29 dias cadastradas na sala de vacina com calendário vacinal em dia, conforme idade	Fichas espelho de vacinas/SIGA	2 vezes ao ano, conforme matriz de pontuação dos indicadores.	LUIS e STS	
Q5		Consulta do RN de Baixo Risco	<p>% de nascidos vivos de baixo risco atendidos em até 10 dias de vida, em relação aos encaminhados</p>	nº de RN de baixo risco com consulta realizada até o décimo dia de vida, em relação ao total de RN de baixo risco encaminhados por maternidades SUS x 100	Parâmetro: 100% Meta: 90% de RN de baixo risco com consulta em até 10 dias de vida realizada.	SIGA-Saúde / BI ou sistema de informação que venha a substituir	4 vezes ao ano, conforme matriz de pontuação dos indicadores.	Interlocutor da Área Técnica	
Q6	EDUCAÇÃO PERMANENTE	<p>Apresentação, Aprovação e Execução do Plano de Educação Permanente</p> <p>Aprovado pela CRS</p>	<p>% de atividades de Educação Permanente realizadas</p>	nº de atividades de-EP realizadas, em relação ao número de atividades previstas no plano de educação permanente para o período x 100	Parâmetro: 100% Meta :90% das atividades previstas para o período realizadas	Relatório das atividades realizadas no período	1 vez ao ano, conforme matriz de pontuação dos indicadores.	Interlocutor da Área Técnica	




Q7		Número de Consultas de Pré Natal	% de gestantes com 07 consultas ou mais de pré-natal.	nº de gestantes cadastradas com DPP para o período da medição com 07 consultas ou mais de pré-natal, em relação ao total de gestantes cadastradas com DPP no período da medição x 100	Parâmetro: 100% Meta: 90% de gestantes que realizaram 07 ou mais consultas de pré-natal	SIGA-Saúde/BI ou sistema de informação que venha a substituir	4 vezes ao ano, conforme matriz de pontuação dos indicadores	Interlocutor das Áreas Técnicas	
Q8	SAÚDE DA MULHER	Exames da Gestante	% de gestantes que apresentaram resultados de exames laboratoriais selecionados no pré-natal: 3 resultados para afilix + 3 resultados de HV + 2 resultados de urina I + resultado de hepatite B + 2 resultados de glicemia de jejum	nº de gestantes cadastradas com DPP para o período da medição com todos os exames indicados realizados, em relação ao total de gestantes cadastradas com DPP para o período da medição x 100	Parâmetro: 100% Meta: 90% das gestantes cadastradas com DPP para o período da medição com todos os exames indicados realizados.	SIGA-Saúde/BI ou sistema de informação que venha a substituir			
Q9		Consulta Odontológica da Gestante	% de gestantes com no mínimo 01 consulta odontológica	nº de gestantes cadastradas com DPP para o período com ao menos uma consulta odontológica realizada durante a gestação atual, em relação ao número de gestantes cadastradas com DPP para o período x 100	Parâmetro :100% Meta: 90% das gestantes cadastradas com DPP para o período da medição com ao menos uma consulta odontológica realizada durante a gestação atual	SIGA-Saúde/BI ou sistema de informação que venha a substituir			
Q10	SAÚDE DA PESSOA EM SITUAÇÃO DE VIOLÊNCIA	Pessoa em Situação de Violência	% de fichas de notificação de violência (SINAN) com todos* os campos preenchidos corretamente *conforme campos especificados no Manual	nº de fichas de notificação de violência (SINAN) com todos* os campos preenchidos corretamente, em relação ao número total de fichas de notificação de violência no período da medição x 100	Parâmetro :100% Meta: 100% das fichas de notificação de violência com todos* os campos preenchidos.	Ficha SINAN	3 vezes ao ano, conforme matriz de pontuação dos indicadores.	Interlocutor da Área Técnica	
Q11	VIGILÂNCIA EM SAÚDE	Tuberculose	% de pacientes em tratamento diretamente observado (TDO) para tuberculose	nº de pacientes em TDO para TB no período da medição, em relação ao nº de pacientes em tratamento para TB no período da medição x 100	Parâmetro :100% Meta: 70% dos pacientes em TDO	TB WEB	4 vezes ao ano, conforme matriz de pontuação dos indicadores.	UNIS e STS	
Q12	SAÚDE DO IDOSO	Atenção à Saúde da Pessoa Idosa	% de idosos com Avaliação Multidimensional da Pessoa Idosa na Atenção Básica (AMPI-AB) completas realizadas	Soma do número de pessoas idosas com AMPI-AB completas realizadas (PTS saudável, pré-frágil e frágil), em relação ao total de idosos atendidos por consulta de profissional de nível superior	Parâmetro :100% Meta:70% dos idosos com AMPI-AB realizada no semestre	SIGA-Saúde/BI	3 vezes ao ano, conforme matriz de pontuação dos indicadores.	Interlocutor da Área Técnica	
Q13	SAÚDE BUCAL	Saúde Bucal	% de tratamentos odontológicos concluídos (TC) em relação ao número de tratamentos odontológicos iniciados (TI) nas Unidades Básicas de Saúde	Percentual de tratamentos odontológicos concluídos em relação ao total de tratamentos iniciados considerando a meta proposta para o período analisado	Parâmetro :100% Meta: 90% de TC em relação à TI considerando a meta proposta	SIGA-Saúde/BI	3 vezes ao ano, conforme matriz de pontuação dos indicadores.	Interlocutor da Área Técnica	70
TOTAL									100

(\*) 61º do Artigo 5º da Portaria 538/2023 SMS-G – “Serão aplicáveis a partir de 01 janeiro de 2023 os descontos nos repasses baseados no não atingimento das metas dos indicadores de produção e qualidade ou na hipótese do artigo 4º, §1º, desta Portaria.






**Anexo V – Equipe Completa e Metas**

ESF						
UBS BRASÍLIA - 6 ESF + 2 ESB Modalidade I (CD+ ASB) + 1 ESB Modalidade II (CB+ASB+TSB)						
Categoria Profissional	Jornada Semanal em horas	Quantidade de profissionais			Procedimento	Metas
		Necessidade	Existente Administração direta	a contratar		
Médico Generalista	40	6	0	6	Consulta médica	2.496
Enfermeiro – ESF	40	6	0	6	Consulta de enfermagem	1.080
Auxiliar de Enfermagem	40	16	0	16	Visita domiciliar	512
Agente Comunitário de Saúde - ACS	40	35	0	35	Visita domiciliar	7.000
Consulta/Atendimento Domiciliar do médico e enfermeiro					Pacientes AD 1 e Puerpério	Total de Casos
<b>ESB I</b>						
Cirurgião Dentista	40	2	0	2	TI clínico/restaurador	58
Auxiliar de Saúde Bucal	40	2	0	2	TI prótese	16
					Consulta/Atendimento	384
<b>ESB II</b>						
Auxiliar de Saúde Bucal	40	1	0	1	TI clínico/restaurador	33
Cirurgião Dentista	40	1	0	1	TI prótese	9
Técnico de Saúde Bucal	40	1	0	1	Consulta/Atendimento	220
<b>Equipe Multiprofissional</b>						
Assistente Social	30	1	0	1	Consulta e Consulta/Atendimento Domiciliar	61
					Grupos	15
Educador Físico	40	1	0	1	Consulta e Consulta/Atendimento Domiciliar	20
					Grupos	80
Farmacêutico	40	1	0	1	Consulta e Consulta/Atendimento Domiciliar	48
					Grupo	8
Fisioterapeuta	20	2	0	2	Consulta e Consulta/Atendimento Domiciliar	64
					Grupos	40
Nutricionista	40	1	0	1	Consulta e Consulta/Atendimento Domiciliar	60
					Grupos	40
Psicólogo	40	1	0	1	Consulta e Consulta/Atendimento Domiciliar	60
					Grupos	40
Terapeuta Ocupacional	20	1	0	1	Consulta e Consulta/Atendimento Domiciliar	32
					Grupos	20
<b>PICS</b>						
PICS - Atividades Coletivas					Atividade	40
PICS - Atividades Individuais					Procedimento	60
<b>Equipe Administrativa</b>						
Agente de Promoção Ambiental - APA	40	1	0	1		
Auxiliar Técnico Administrativo	40	9	0	9		
Auxiliar/Técnico de Farmácia	40	2	0	2		
Orientador de Público	20	4	0	4		
Gerente	40	1	0	1		
Supervisor Administrativo	40	1	0	1		
Supervisor de Enfermagem	40	1	0	1		
<b>TOTAL</b>		<b>97</b>	<b>0</b>	<b>97</b>		

7



UBS CHÁCARA SANTANA – 06 ESF + 02 ESB Modalidade I (CB + ASB)							
Categoria Profissional	Jornada Semanal em horas	Quantidade de profissionais			Procedimento	Metas	
		Necessidade	Existente Administração direta	a contratar			
Médico Generalista	40	6	0	6	Consulta médica	2.496	
Enfermeiro – ESF	40	7	0	7	Consulta de enfermagem	1.260	
Auxiliar de Enfermagem	40	16	0	16	Visita domiciliar	512	
Agente Comunitário de Saúde - ACS	40	35	0	35	Visita domiciliar	7.000	
Consulta/Atendimento Domiciliar do médico e enfermeiro					Pacientes AD 1 e Puerpério	Total de Casos	
<b>ESB I</b>							
Cirurgião Dentista	40	2	0	2	TI clínico/restaurador	58	
Auxiliar de Saúde Bucal	40	2	0	2	TI prótese	16	
						Consulta/Atendimento	384
<b>Equipe Multiprofissional</b>							
Assistente Social	30	1	0	1	Consulta e Consulta/Atendimento Domiciliar	61	
					Grupos	15	
Farmacêutico	40	1	0	1	Consulta e Consulta/Atendimento Domiciliar	48	
					Grupos	8	
Fisioterapeuta	20	2	0	2	Consulta e Consulta/Atendimento Domiciliar	64	
					Grupos	40	
Fonoaudiólogo	40	1	0	1	Consulta e Consulta/Atendimento Domiciliar	60	
					Grupos	40	
Nutricionista	40	1	0	1	Consulta e Consulta/Atendimento Domiciliar	60	
					Grupos	40	
Psicólogo	40	1	0	1	Consulta e Consulta/Atendimento Domiciliar	60	
					Grupos	40	
Terapeuta Ocupacional	20	2	0	2	Consulta e Consulta/Atendimento Domiciliar	64	
					Grupos	40	
<b>PICS</b>							
					PICS - Atividades Coletivas	Atividade	40
					PICS - Atividades Individuais	Procedimento	60
<b>Equipe Administrativa</b>							
Agente de Promoção Ambiental - APA	40	1	0	1			
Auxiliar Técnico Administrativo	40	9	0	9			
Auxiliar/Técnico de Farmácia	40	2	0	2			
Gerente	40	1	0	1			
Orientador de Público	20	4	0	4			
Supervisor Administrativo	40	1	0	1			
Supervisor de Enfermagem	40	1	0	1			
<b>TOTAL</b>		<b>96</b>	<b>0</b>	<b>96</b>			

8





UBS JARDIM CELESTE - 5 ESF + 1 ESB Modalidade I (CD+ASB) + 1 ESB Modalidade II (CD+ASB+TSB)						
Categoria Profissional	Jornada Semanal em horas	Quantidade de profissionais			Procedimento	Metas
		Necessidade	Existente Administração direta	a contratar		
Médico Generalista	40	5	0	5	Consulta médica	2.080
Enfermeiro – ESF	40	6	0	6	Consulta de enfermagem	1.080
Auxiliar de Enfermagem	40	14	0	14	Visita domiciliar	448
Agente Comunitário de Saúde - ACS	40	26	0	26	Visita domiciliar	5.200
Consulta/Atendimento Domiciliar do médico e enfermeiro					Pacientes AD 1 e Puerpério	Total de Casos
<b>ESB I</b>						
Cirurgião Dentista	40	1	0	1	TI clínico/restaurador	29
					TI prótese	8
Auxiliar de Saúde Bucal	40	1	0	1	Consulta/Atendimento	192
<b>ESB II</b>						
Auxiliar de Saúde Bucal	40	1	0	1	TI clínico/restaurador	33
Cirurgião Dentista	40	1	0	1	TI prótese	9
Técnico de Saúde Bucal	40	1	0	1	Consulta/Atendimento	220
<b>Equipe Multiprofissional</b>						
Assistente Social	30	1	0	1	Consulta e Consulta/Atendimento Domiciliar	61
					Grupos	15
Educador Físico	40	1	0	1	Consulta e Consulta/Atendimento Domiciliar	20
					Grupos	80
Farmacêutico	40	1	0	1	Consulta e Consulta/Atendimento Domiciliar	48
					Grupos	8
Fisioterapeuta	20	1	0	1	Consulta e Consulta/Atendimento Domiciliar	32
					Grupos	20
Fonoaudiólogo	40	1	0	1	Consulta e Consulta/Atendimento Domiciliar	60
					Grupos	40
Nutricionista	40	1	0	1	Consulta e Consulta/Atendimento Domiciliar	60
					Grupos	40
Psicólogo	40	1	0	1	Consulta e Consulta/Atendimento Domiciliar	60
					Grupos	40
Terapeuta Ocupacional	20	1	0	1	Consulta e Consulta/Atendimento Domiciliar	32
					Grupos	20
<b>PICS</b>						
PICS - Atividades Coletivas					Atividade	35
PICS - Atividades Individuais					Procedimento	50
<b>Equipe Administrativa</b>						
Agente de Promoção Ambiental - APA	40	1	0	1		
Auxiliar Técnico Administrativo	40	9	0	9		
Auxiliar/Técnico de Farmácia	40	2	0	2		
Gerente	40	1	0	1		
Orientador de Público	20	3	0	3		
Supervisor Administrativo	40	1	0	1		
Supervisor de Enfermagem	40	1	0	1		
<b>TOTAL</b>		<b>82</b>	<b>0</b>	<b>82</b>		

9



UBS JARDIM SOUZA – 08 ESF + 03 ESB Modalidade I (CD+ASB)							
Categoria Profissional	Jornada Semanal em horas	Quantidade de profissionais			Procedimento	Metas	
		Necessidade	Existente Administração direta	a contratar			
Médico Generalista	40	8	0	8	Consulta médica	3.328	
Enfermeiro – ESF	40	9	0	9	Consulta de enfermagem	1.620	
Auxiliar de Enfermagem	40	19	0	19	Visita domiciliar	608	
Agente Comunitário de Saúde - ACS	40	43	0	43	Visita domiciliar	8.600	
Consulta/Atendimento Domiciliar do médico e enfermeiro					Pacientes AD 1 e Puerpério	Total de Casos	
<b>ESB I</b>							
Cirurgião Dentista	40	3	0	3	TI clínico/restaurador	87	
Auxiliar de Saúde Bucal	40	3	0	3	TI prótese	24	
Equipe Multiprofissional						Consulta/Atendimento	576
Assistente Social	30	1	0	1	Consulta e Consulta/Atendimento Domiciliar	61	
						Grupos	15
Educador Físico	40	1	0	1	Consulta e Consulta/Atendimento Domiciliar	20	
						Grupos	80
Farmacêutico	40	1	0	1	Consulta e Consulta/Atendimento Domiciliar	48	
						Grupos	8
Fisioterapeuta	20	1	0	1	Consulta e Consulta/Atendimento Domiciliar	32	
						Grupos	20
Fonoaudiólogo	40	1	0	1	Consulta e Consulta/Atendimento Domiciliar	60	
						Grupos	40
Nutricionista	40	1	0	1	Consulta e Consulta/Atendimento Domiciliar	60	
						Grupos	40
Psicólogo	40	1	0	1	Consulta e Consulta/Atendimento Domiciliar	60	
						Grupos	40
Terapeuta Ocupacional	20	1	0	1	Consulta e Consulta/Atendimento Domiciliar	32	
						Grupos	20
<b>PICS</b>							
PICS - Atividades Coletivas					Atividade	40	
PICS - Atividades Individuais					Procedimento	60	
<b>Equipe Administrativa</b>							
Agente de Promoção Ambiental - APA	40	1	0	1			
Auxiliar Técnico Administrativo	40	11	0	11			
Auxiliar /Técnico de Farmácia	40	2	0	2			
Gerente	40	1	0	1			
Orientador de Público	20	5	0	5			
Supervisor Administrativo	40	1	0	1			
Supervisor de Enfermagem	40	1	0	1			
<b>TOTAL</b>		<b>115</b>	<b>0</b>	<b>115</b>			



UBS NOVO CAMINHO – 6 ESF						
Categoria Profissional	Jornada Semanal em horas	Quantidade de profissionais			Procedimento	Metas
		Necessidade	Existente Administração direta	a contratar		
Médico Generalista	40	6	0	6	Consulta médica	2.496
Enfermeiro – ESF	40	7	0	7	Consulta de enfermagem	1.260
Auxiliar de Enfermagem	40	16	0	16	Visita domiciliar	512
Agente Comunitário de Saúde - ACS	40	36	0	36	Visita domiciliar	7.200
Consulta/Atendimento Domiciliar do médico e enfermeiro					Pacientes AD 1 e Puerpério	Total de Casos
<b>Equipe Multiprofissional</b>						
Farmacêutico	40	1	0	1	Consulta e Consulta/Atendimento Domiciliar	48
					Grupos	8
Nutricionista	40	1	0	1	Consulta e Consulta/Atendimento Domiciliar	60
					Grupos	40
Psicólogo	40	1	0	1	Consulta e Consulta/Atendimento Domiciliar	60
					Grupos	40
<b>PICS</b>						
PICS - Atividades Coletivas					Atividade	40
PICS - Atividades Individuais					Procedimento	60
<b>Equipe Administrativa</b>						
Agente de Promoção Ambiental - APA	40 h	1	0	1		
Auxiliar Técnico Administrativo	40 h	9	0	9		
Auxiliar /Técnico de Farmácia	40 h	2	0	2		
Gerente	40 h	1	0	1		
Orientador de Público	20 h	4	0	4		
Supervisor Administrativo	40 h	1	0	1		
Supervisor de Enfermagem	40 h	1	0	1		
<b>TOTAL</b>		<b>87</b>	<b>0</b>	<b>87</b>		

*Handwritten notes and signature*



UBS NOVO JARDIM – 07 ESF + 01 ESB Modalidade I (CD+ASB)+ 01 ESB modalidade II (CD+ASB+TSB)						
Categoria Profissional	Jornada Semanal em horas	Quantidade de profissionais			Procedimento	Metas
		Necessidade	Existente Administração direta	a contratar		
Médico Generalista	40	7	0	7	Consulta médica	2.912
Enfermeiro – ESF	40	8	0	8	Consulta de enfermagem	1.440
Auxiliar de Enfermagem	40	18	0	18	Visita domiciliar	576
Agente Comunitário de Saúde - ACS	40	40	0	40	Visita domiciliar	8.000
Consulta/Atendimento Domiciliar do médico e enfermeiro					Pacientes AD 1 e Puerpério	Total de Casos
<b>ESB I</b>						
Cirurgião Dentista	20	1	1	0	TI clínico/restaurador	13
Auxiliar de Saúde Bucal	30	1	1	0	TI prótese	4
					Consulta/Atendimento	87
Cirurgião Dentista	40	1	0	1	TI clínico/restaurador	29
Auxiliar de Saúde Bucal	40	1	0	1	TI prótese	8
					Consulta/Atendimento	192
<b>ESB II</b>						
Cirurgião Dentista	40	1	0	1	TI clínico/restaurador	33
Auxiliar de Saúde Bucal	40	1	0	1	TI prótese	9
Técnico de Saúde Bucal	40	1	0	1	Consulta/Atendimento	220
<b>Equipe Multiprofissional</b>						
Assistente Social	30	1	0	1	Consulta e Consulta/Atendimento Domiciliar	61
					Grupos	15
Educador Físico	40	1	0	1	Consulta e Consulta/Atendimento Domiciliar	20
					Grupos	80
Farmacêutico	40	1	0	1	Consulta e Consulta/Atendimento Domiciliar	48
					Grupos	8
Fisioterapeuta	20	1	0	1	Consulta e Consulta/Atendimento Domiciliar	32
					Grupos	20
Fonoaudiólogo	40	1	0	1	Consulta e Consulta/Atendimento Domiciliar	60
					Grupos	40
Nutricionista	40	1	0	1	Consulta e Consulta/Atendimento Domiciliar	60
					Grupos	40
Psicólogo	40	1	0	1	Consulta e Consulta/Atendimento Domiciliar	60
					Grupos	40
Terapeuta Ocupacional	20	1	0	1	Consulta e Consulta/Atendimento Domiciliar	32
					Grupos	20
<b>PICS</b>						
PICS - Atividades Coletivas					Atividade	40
PICS - Atividades Individuais					Procedimento	60
<b>Equipe Administrativa</b>						
Agente de Promoção Ambiental - APA	40	1	0	1		
Auxiliar Técnico Administrativo	40	10	0	10		
Auxiliar/Técnico de Farmácia	36	2	0	2		
Auxiliar/Técnico de Farmácia	40	2	0	2		
Gerente	40	1	0	1		
Orientador de Público	20	4	0	4		
Supervisor Administrativo	40	1	0	1		
Supervisor de Enfermagem	40	1	0	1		
<b>TOTAL</b>		<b>110</b>	<b>2</b>	<b>108</b>		



UBS VILA DAS BELEZAS – 06 ESF + 1 ESB Modalidade I (CD+ASB) e 01 ESB Modalidade II (CD+ASB+TSB)						
Categoria Profissional	Jornada Semanal em horas	Quantidade de profissionais			Procedimento	Metas
		Necessidade	Existente Administração direta	A contratar		
Médico Generalista	40	6	0	6	Consulta médica	2.496
Enfermeiro – ESF	40	7	0	7	Consulta de enfermagem	1.260
Auxiliar de Enfermagem	30	1	1	0	Visita domiciliar	10
Auxiliar de Enfermagem	40	16	0	16	Visita domiciliar	512
Agente Comunitário de Saúde – ACS	40	36	0	36	Visita domiciliar	7.200
Médico Ginecologista	20	2	1	1	Consulta médica *	433
Médico Pediatra	20	1	0	1	Procedimento (Colposcopia + Colocação de DIU)	Sem metas
					Consulta médica	264
					Consulta/Atendimento Domiciliar do médico e enfermeiro	Pacientes AD 1 e Puerpério
<b>ESB I</b>						Total de Casos
Cirurgião Dentista	40	1	0	1	TI clínico/restaurador	29
Auxiliar de Saúde Bucal	40	1	0	1	TI prótese	8
					Consulta/Atendimento	192
<b>ESB II</b>						
Cirurgião Dentista	40	1	0	1	TI clínico/restaurador	33
Auxiliar de Saúde Bucal	40	1	0	1	TI prótese	9
Técnico de Saúde Bucal	40	1	0	1	Consulta/Atendimento	220
<b>Equipe Multiprofissional</b>						
Assistente Social	30	1	0	1	Consulta e Consulta/Atendimento Domiciliar	61
					Grupos	15
Farmacêutico	40	1	0	1	Consulta e Consulta/Atendimento Domiciliar	48
					Grupos	8
Fisioterapeuta	20	2	0	2	Consulta e Consulta/Atendimento Domiciliar	64
					Grupos	40
Fonoaudiólogo	40	1	0	1	Consulta e Consulta/Atendimento Domiciliar	60
					Grupos	40
Nutricionista	40	1	0	1	Consulta e Consulta/Atendimento Domiciliar	60
					Grupos	40
Psicólogo	40	1	0	1	Consulta e Consulta/Atendimento Domiciliar	60
					Grupos	40
Terapeuta Ocupacional	20	2	0	2	Consulta e Consulta/Atendimento Domiciliar	64
					Grupos	40
<b>PICS</b>						
					PICS - Atividades Coletivas	Atividade
					PICS - Atividades Individuais	Procedimento
<b>Equipe Administrativa</b>						
Agente de Promoção Ambiental - APA	40	1	0	1		
Auxiliar Técnico Administrativo	40	13	1	12		
Auxiliar/Técnico de Farmácia	40	2	0	2		
Gerente	40	1	0	1		
Orientador de Público	20	4	0	4		
Supervisor Administrativo	40	1	0	1		
Supervisor de Enfermagem	40	1	0	1		
<b>TOTAL</b>		<b>106</b>	<b>3</b>	<b>103</b>		

\* 18% carga horária para procedimentos de colposcopia e DIU


*[Handwritten signature and initials]*



UBS JARDIM THOMAS – 06 ESF + 01 ESB Modalidade I (CD+ASB) + 01 ESB Modalidade II (CD+ASB+TSB)						
Categoria Profissional	Jornada Semanal em horas	Quantidade de profissionais			Procedimento	Metas
		Necessidade	Existente Administração direta	a contratar		
Médico Generalista	40	6	0	6	Consulta médica	2.496
Enfermeiro – ESF	40	6	0	6	Consulta de enfermagem	1080
Auxiliar de Enfermagem	40	14	0	14	Visita domiciliar	448
Agente Comunitário de Saúde - ACS	40	30	0	30	Visita domiciliar	6.000
Médico Psiquiatra	20	1	0	1	Consulta médica	160
Consulta/Atendimento Domiciliar do médico e enfermeiro					Pacientes AD 1 e Puerpério	Total de Casos
<b>ESB I</b>						
Cirurgião Dentista	40	1	0	1	TI clínico/restaurador	29
Auxiliar de Saúde Bucal	40	1	0	1	TI prótese	8
					Consulta/Atendimento	192
<b>ESB II</b>						
Auxiliar de Saúde Bucal	40	1	0	1	TI clínico/restaurador	33
Cirurgião Dentista	40	1	0	1	TI prótese	9
Técnico de Saúde Bucal	40	1	0	1	Consulta/Atendimento	220
<b>Núcleo Prevenção a Violência – NPV</b>						
Assistente Social	30	2	0	2		
Terapeuta Ocupacional	30	2	0	2		
Psicólogo	40	4	0	4		
<b>Equipe Multiprofissional</b>						
Assistente Social	30	1	0	1	Consulta e Consulta/Atendimento Domiciliar	61
					Grupos	15
Educador Físico	40	1	0	1	Consulta e Consulta/Atendimento Domiciliar	20
					Grupos	80
Farmacêutico	40	1	0	1	Consulta e Consulta/Atendimento Domiciliar	48
					Grupos	8
Fisioterapeuta	20	1	0	1	Consulta e Consulta/Atendimento Domiciliar	32
					Grupos	20
Fonoaudiólogo	40	1	0	1	Consulta e Consulta/Atendimento Domiciliar	60
					Grupos	40
Nutricionista	40	1	0	1	Consulta e Consulta/Atendimento Domiciliar	60
					Grupos	40
Psicólogo	40	1	0	1	Consulta e Consulta/Atendimento Domiciliar	60
					Grupos	40
Terapeuta Ocupacional	20	2	0	2	Consulta e Consulta/Atendimento Domiciliar	64
					Grupos	40
<b>PICS</b>						
PICS - Atividades Coletivas					Atividade	40
PICS - Atividades Individuais					Procedimento	60
<b>Equipe Administrativa</b>						
Agente de Promoção Ambiental	40	1	0	1		
Auxiliar Técnico Administrativo	40	10	0	10		
Auxiliar/Técnico Farmácia	40	2	0	2		
Gerente	40	1	0	1		
Orientador de Público	20	4	0	4		
Supervisor Administrativo	40	1	0	1		
Supervisor de Enfermagem	40	1	0	1		
<b>TOTAL</b>		<b>99</b>	<b>0</b>	<b>99</b>		



UBS ZUMBI DOS PALMARES – 05 ESF + 02 ESB Modalidade I (CD+ASB)						
Categoria Profissional	Jornada Semanal em horas	Quantidade de profissionais			Procedimento	Metas
		Necessidade	Existente Administração direta	a contratar		
Médico Generalista	40	5	0	5	Consulta médica	2080
Enfermeiro – ESF	40	6	0	6	Consulta de enfermagem	1080
Auxiliar de Enfermagem	40	14	0	14	Visita domiciliar	448
Agente Comunitário de Saúde - ACS	40	30	0	30	Visita domiciliar	6000
Médico Psiquiatra	20	1	0	1	Consulta Médica	160
Consulta/Atendimento Domiciliar do médico e enfermeiro					Pacientes AD 1 e Puerpério	Total de Casos
<b>ESB I</b>						
Cirurgião Dentista	40	2	0	2	TI clínico/restaurador	58
Auxiliar de Saúde Bucal	40	2	0	2	TI prótese	16
<b>Equipe Multiprofissional</b>					Consulta/Atendimento	384
Farmacêutico	40	1	0	1	Consulta e Consulta/Atendimento Domiciliar	48
					Grupos	8
Nutricionista	40	1	0	1	Consulta e Consulta/Atendimento Domiciliar	60
					Grupos	40
Psicólogo	40	1	0	1	Consulta e Consulta/Atendimento Domiciliar	60
					Grupos	40
<b>PICS</b>						
PICS - Atividades Coletivas					Atividade	35
PICS - Atividades Individuais					Procedimento	50
<b>Equipe Administrativa</b>						
Agente de Promoção Ambiental - APA	40	1	0	1		
Auxiliar Técnico Administrativo	40	8	0	8		
Auxiliar/Técnico Farmácia	40	2	0	2		
Gerente	40	1	0	1		
Orientador de Público	20	3	0	3		
Supervisor Administrativo	40	1	0	1		
Supervisor de Enfermagem	40	1	0	1		
<b>TOTAL</b>		<b>80</b>	<b>0</b>	<b>80</b>		

  
 15  
  
 70



AMA / UBS PARQUE SANTO ANTÔNIO – 11 ESF + 03 ESB Modalidade I (CD+ASB) + 01 ESB Modalidade II (CD+ASB+TSB)						
Categoria Profissional	Jornada Semanal em horas	Quantidade de profissionais			Procedimento	Metas
		Necessidade	Existente Administração direta	a contratar		
<b>UBS</b>						
Médico Generalista	40	11	0	11	Consulta médica	4.576
Enfermeiro – ESF	40	11	0	11	Consulta de enfermagem	1.980
Auxiliar de Enfermagem	40	24	0	24	Visita domiciliar	768
Agente Comunitário de Saúde - ACS	40	61	0	61	Visita domiciliar	12.200
Consulta/Atendimento Domiciliar do médico e enfermeiro					Pacientes AD 1 e Puerpério	Total de Casos
<b>ESB I</b>						
Cirurgião Dentista	40	3	0	3	TI clínico/restaurador	87
Auxiliar de Saúde Bucal	40	3	0	3	TI prótese	24
					Consulta/Atendimento	576
<b>ESB II</b>						
Cirurgião Dentista	40	1	0	1	TI clínico/restaurador	33
Auxiliar de Saúde Bucal	40	1	0	1	TI prótese	9
Técnico de Saúde Bucal	40	1	0	1	Consulta/Atendimento	220
<b>Equipe Multiprofissional</b>						
Assistente Social	30	1	1	0	Consulta e Consulta/Atendimento Domiciliar	61
					Grupos	15
Educador Físico	40	1	0	1	Consulta e Consulta/Atendimento Domiciliar	20
					Grupos	80
Farmacêutico	40	1	0	1	Consulta e Consulta/Atendimento Domiciliar	48
					Grupos	8
Fisioterapeuta	20	2	0	2	Consulta e Consulta/Atendimento Domiciliar	64
					Grupos	40
Nutricionista	40	1	0	1	Consulta e Consulta/Atendimento Domiciliar	60
					Grupos	40
Psicólogo	40	1	0	1	Consulta e Consulta/Atendimento Domiciliar	60
					Grupos	40
Terapeuta Ocupacional	20	1	0	1	Consulta e Consulta/Atendimento Domiciliar	32
					Grupos	20
Médico Psiquiatra	20	1	0	1	Consulta Médica	160
<b>PICS</b>						
PICS - Atividades Coletivas					Atividade	40
PICS - Atividades Individuais					Procedimento	60
<b>AMA</b>						
Médico Pediatra	12	12	0	12	2 Clínico e 02 Pediatra de 2º a Sábado	
Médico Clínico	12	12	0	12		
Médico RT	20	1	0	1		
Assistente Social	30	3	1	2		
Enfermeiro	36	5	0	5		
Auxiliar de Enfermagem	36	6	0	6		
Técnico de Enfermagem	36	10	0	10		
<b>Equipe Administrativa</b>						
Agente de Promoção Ambiental	40	1	0	1		
Auxiliar Técnico Administrativo	40	19	0	19		
Auxiliar Técnico Administrativo	36	8	0	8		
Auxiliar/Técnico de Farmácia	40	2	0	2		
Auxiliar/Técnico de Farmácia	36	2	0	2		
Gerente	40	1	0	1		
Orientador de Público	20	6	0	6		
Supervisor Administrativo	40	2	0	2		
Supervisor de Enfermagem	40	2	0	2		
<b>TOTAL</b>		<b>216</b>	<b>1</b>	<b>215</b>		

*[Handwritten signature and initials]*





AMA/UBS JARDIM ALFREDO – 07 ESF + 03 ESB Modalidade I (CD+_ASB)						
Categoria Profissional	Jornada Semanal em horas	Quantidade de profissionais			Procedimento	Metas
		Necessidade	Existente Administração direta	a contratar		
<b>UBS</b>						
Médico Generalista	40	7	0	7	Consulta médica	2.912
Enfermeiro – ESF	40	8	0	8	Consulta de enfermagem	1.440
Auxiliar de Enfermagem	40	17	0	17	Visita domiciliar	544
Agente Comunitário de Saúde – ACS	40	40	0	40	Visita domiciliar	8.000
Consulta/Atendimento Domiciliar do médico e enfermeiro					Pacientes AD 1 e Puerpério	Total de Casos
<b>ESB I</b>						
Cirurgião Dentista	40	3	0	3	Tratamento iniciado TI clínico/restaurador	87
Auxiliar de Saúde Bucal	40	3	0	3	TI prótese	24
					consulta/atendimento	576
<b>Equipe Multiprofissional</b>						
Educador Físico	40	1	0	1	Consulta e Consulta/Atendimento Domiciliar	20
					Grupos	80
Farmacêutico	40	1	0	1	Consulta e Consulta/Atendimento Domiciliar	48
					Grupos	8
Fisioterapeuta	20	2	0	2	Consulta e Consulta/Atendimento Domiciliar	64
					Grupos	40
Nutricionista	40	1	0	1	Consulta e Consulta/Atendimento Domiciliar	60
					Grupos	40
Psicólogo	40	1	0	1	Consulta e Consulta/Atendimento Domiciliar	60
					Grupos	40
Terapia Ocupacional	20	2	0	2	Consulta e Consulta/Atendimento Domiciliar	64
					Grupos	40
<b>PICS</b>						
PICS - Atividades Coletivas					Atividade	40
PICS - Atividades Individuais					Procedimento	60
<b>AMA</b>						
Médico Clínico	12	12	0	12	2 Clínico e 02 Pediatra de 2º a Sábado	
Médico Pediatra	12	12	0	12		
Médico RT	20	1	0	1		
Assistente Social	30	2	0	2		
Enfermeiro	36	5	0	5		
Auxiliar de Enfermagem	36	6	0	6		
Técnico de Enfermagem	36	10	0	10		
<b>Equipe Administrativa</b>						
Agente de Promoção Ambiental - APA	40 h	1	0	1		
Auxiliar Técnico Administrativo	40 h	12	0	12		
Auxiliar Técnico Administrativo	36 h	6	0	6		
Auxiliar/Técnico de Farmácia	40 h	2	0	2		
Auxiliar/Técnico de Farmácia	36 h	2	0	2		
Gerente	40 h	1	0	1		
Orientador de Público	20 h	4	0	4		
Supervisor Administrativo	40 h	1	0	1		
Supervisor de Enfermagem	40 h	2	0	2		
<b>TOTAL</b>		<b>165</b>	<b>0</b>	<b>165</b>		

*[Handwritten signature and initials]*



AMA / UBS PARQUE FIGUEIRA GRANDE - AMA 24 H + 06 ESF + 03 ESB Modalidade I (CD+ASB)						
Categoria Profissional	Jornada Semanal em horas	Quantidade de profissionais			Procedimento	Metas
		Necessidade	Existente Administração direta	a contratar		
<b>UBS</b>						
Médico Generalista	40	5	0	5	Consulta médica	2.080
Médico PmpB	32	1	1	0	Consulta médica	333
Enfermeiro – ESF	40	7	0	7	Consulta de enfermagem	1.260
Auxiliar de Enfermagem	30	1	1	0	Visita domiciliar	10
Auxiliar de Enfermagem	40	16	0	16	Visita domiciliar	512
Agente Comunitário de Saúde -ACS	40	36	0	36	Visita domiciliar	7.200
Consulta/Atendimento Domiciliar do médico e enfermeiro					Pacientes AD 1 e Puerpério	Total de Casos
<b>ESB I</b>						
Cirurgião Dentista	40	3	0	3	Tratamento iniciado TI clínico/restaurador	87
Auxiliar de Saúde Bucal	40	3	0	3	TI prótese	24
Equipe Multiprofissional				3	consulta/atendimento	576
Assistente Social	30	1	0	1	Consulta e Consulta/Atendimento Domiciliar	61
					Grupos	15
Educador Físico	40	1	0	1	Consulta e Consulta/Atendimento Domiciliar	20
					Grupos	80
Farmacêutico	40	1	0	1	Consulta e Consulta/Atendimento Domiciliar	48
					Grupos	8
Fisioterapeuta	20	1	0	1	Consulta e Consulta/Atendimento Domiciliar	32
					Grupos	20
Fonoaudiólogo	40	1	0	1	Consulta e Consulta/Atendimento Domiciliar	60
					Grupos	40
Nutricionista	40	1	0	1	Consulta e Consulta/Atendimento Domiciliar	60
					Grupos	40
Psicólogo	40	1	0	1	Consulta e Consulta/Atendimento Domiciliar	60
					Grupos	40
Terapeuta Ocupacional	20	1	0	1	Consulta e Consulta/Atendimento Domiciliar	32
					Grupos	20
<b>PICS</b>						
PICS - Atividades Coletivas					Atividade	40
PICS - Atividades Individuais					Procedimento	60
<b>AMA -024 HORAS</b>						
Médico Clínico diurno	12	21	0	21	2ª a Domingo - 03 Clínicos dia, 02 Pediatras dia, 02 Clínico noite e 02 Pediatras noite.	
Médico Pediatra diurno	12	14	0	14		
Médico Clínico noturno	12	14	0	14		
Médico Pediatra noturno	12	14	0	14		
Médico RT	40	1	0	1		
Enfermeiro diurno	36	12	0	12		
Enfermeiro noturno	36	9	0	9		
Assistente Social	30	2	0	2		
Aux./Técnico de Enfermagem	36	25	0	25		
Aux./Técnico de Enfermagem - noturno	36	13	0	13		
Supervisor de Enfermagem	40	1	0	1		
Supervisor de Enfermagem - noturno	36	2	0	2		
<b>Equipe Administrativa</b>						
Agente de Promoção Ambiental - APA	40	1	0	1		
Auxiliar Técnico Administrativo	36	12	0	12		
Auxiliar Técnico Administrativo - noturno	36	8	0	8		
Auxiliar Técnico Administrativo	40	10	0	10		
Auxiliar /Técnico de Farmácia	36	7	0	7		
Auxiliar /Técnico de Farmácia	40	2	0	2		
Gerente	40	1	0	1		
Orientador de Público	20	4	0	4		
Orientador de Público - noturno	36	3	0	3		
Supervisor Administrativo	40	1	0	1		
Supervisor Administrativo- noturno	36	2	0	2		
Supervisor de Enfermagem - UBS	40	1	0	1		
<b>TOTAL</b>		260	2	258		

*J*  
*to*  
*Qu*  
*Q*



AMA - 12 Horas

AMA JARDIM SÃO LUÍS						
Categoria Profissional	Jornada Semanal em horas	Quantidade de profissionais			Procedimento	Metas
		Necessidade	Existente Administração direta	a contratar		
Médico Clínico	12	18	0	18	2ª a sábado – das 07 às 19horas -3 Clínicos e 02 Pediatras	
Médico Pediatra	12	12	0	12		
Assistente Social	30	2	0	2		
Auxiliar de Enfermagem	36	8	0	8		
Enfermeiro	36	6	0	6		
Enfermeiro	40	3	0	3		
Farmacêutico	40	1	0	1		
Técnico de Enfermagem	36	11	0	11		
<b>Equipe Administrativa</b>						
Auxiliar Técnico Administrativo	40	4	0	4		
Auxiliar Técnico Administrativo	36	9	0	9		
Auxiliar/Técnico Farmácia	36	4	0	4		
Auxiliar/Técnico Farmácia	40	1	0	1		
Gerente	40	1	0	1		
Orientador de Público	20	4	0	4		
Médico RT	20	1	0	1		
Supervisor Administrativo	40	1	0	1		
Supervisor de Enfermagem	40	1	0	1		
<b>TOTAL</b>		<b>87</b>	<b>0</b>	<b>87</b>		

PROGRAMA ACOMPANHANTE DE IDOSOS - PAI

PAI – PROGRAMA ACOMPANHANTE DE IDOSOS sediado na UBS Jd. Souza						
Categoria Profissional	Jornada Semanal em horas	Quantidade de profissionais			Procedimento	Metas
		Necessidade	Existente Administração direta	a contratar		
Acompanhante de Idosos	40	10	0	10	Idosos em Acompanhamento	120
Auxiliar de Enfermagem	40	2	0	2		
Enfermeiro	40	1	0	1		
Médico	20	1	0	1		
Supervisor	40	1	0	1		
<b>Equipe Administrativa</b>						
Auxiliar Técnico Administrativo	40 h	1	0	1		
<b>TOTAL</b>		<b>16</b>	<b>0</b>	<b>16</b>		

*[Handwritten signature]*  
19  
*[Handwritten initials]*



**EQUIPE MULTIPROFISSIONAL DE ATENDIMENTO DOMICILIAR - EMAD**

EMAD M'BOI MIRIM						
Categoria Profissional	Jornada Semanal em horas	Quantidade de profissionais			Procedimento	Metas
		Necessidade	Existente Administração direta	a contratar		
Médico	20	2	0	2	Consulta/Atendimento Domiciliar	110
Enfermeiro	40	2	0	2	Consulta/Atendimento Domiciliar	220
Fisioterapeuta	30	1	0	1	Consulta/Atendimento Domiciliar	80
Fonoaudiólogo	40	1	0	1	Consulta/Atendimento Domiciliar	110
Auxiliar de Enfermagem	40	3	0	3	Visita Domiciliar	300
Técnico de Enfermagem	40	2	0	2	Visita Domiciliar	200
Número de Pacientes em acompanhamento						70
Número de Pacientes admitidos Desospitalizados						12%
<b>Equipe Administrativa</b>						
Auxiliar Tec. Administrativo	40	1	0	1		
Coordenador	40	1	0	1		
<b>TOTAL</b>		<b>13</b>	<b>0</b>	<b>13</b>		

**CENTRO DE ATENÇÃO PSICO SOCIAL - CAPS**

CAPS III ALCOOL E DROGAS JARDIM SÃO LUIZ						
Categoria Profissional	Jornada Semanal em horas	Quantidade de profissionais			Procedimentos para toda a Equipe	Metas
		Necessidade	Existente Administração direta	a contratar		
Assistente Social	30	3	0	3	Pacientes com cadastro ativo	300
Educador Físico	40	1	0	1		
Enfermeiro	40	1	0	1		
Enfermeiro diurno	36	2	0	2		
Enfermeiro noturno	36	3	0	3		
Enfermeiro folguista	36	3	0	3	Visitas Domiciliares	35
Farmacêutico	40	1	0	1		
Médico Psiquiatra	20	3	0	3		
Médico Clínico	20	1	0	1	Taxa de Ocupação noturna	50%
Oficineiro	20	4	0	4		
Psicólogo	30	4	0	4		
Técnico de Enfermagem	36 h	6	0	6	Matriciamento AB e RUE (*)	13
Técnico de Enfermagem folguista	36 h	2	0	2		
Técnico de Enfermagem noturno	36 h	6	0	6		
Terapeuta Ocupacional	30	2	0	2		
<b>Equipe Administrativa</b>						
Agente Social	40 h	3	0	3		
Auxiliar Técnico Administrativo	40 h	5	0	5		
Gerente de Unidade de Saúde	40 h	1	0	1		
Supervisor Administrativo	40 h	1	0	1		
Supervisor de Enfermagem	40 h	1	0	1		
Técnico de Farmácia	40 h	1	0	1		
<b>TOTAL</b>		<b>54</b>	<b>0</b>	<b>54</b>		

(\*) Matriciamento - 1 vez por mês em cada UBS, RUE e Hospital de Referência

20



CAPS Infante Juvenil III Jardim São Luiz						
Categoria Profissional	Jornada Semanal em horas	Quantidade de profissionais			Procedimentos para toda a Equipe	Metas
		Necessidade	Existente Administração direta	a contratar		
Assistente Social	30	2	0	2	Pacientes com cadastro ativo	240
Educador Físico	40	1	0	1		
Enfermeiro Diurno	36	4	0	4		
Enfermeiro Noturno Folguista	36	1	0	1		
Enfermeiro Noturno	36	2	0	2		
Farmacêutico	40	1	0	1	Visitas Domiciliares	35
Fonoaudiólogo	40	1	0	1		
Médico Neuroinfantil com especialização em Saúde Mental	20	1	0	1		
Médico Psiquiatra	20	2	0	2	Taxa de Ocupação noturna	50%
Oficineiro	20	3	0	3		
Psicólogo	30	4	0	4	Matriciamento AB e RUE (*)	13
Técnico de Enfermagem Diurno	36	8	0	8		
Técnico de Enfermagem Noturno	36	8	0	8		
Terapeuta Ocupacional	30	3	0	3		
<b>Equipe Administrativo</b>						
Auxiliar Técnico Administrativo	40	4	0	4		
Gerente	40	1	0	1		
Supervisor Administrativo	40	1	0	1		
Supervisor de Enfermagem RT	40	1	0	1		
Técnico de Farmácia	40	1	0	1		
<b>TOTAL</b>		<b>49</b>	<b>0</b>	<b>49</b>		

(\*) Matriciamento - 1 vez por mês em cada UBS, RUE e Hospital de Referência

21



CAPS Adulto III Jardim São Luiz						
Categoria Profissional	Jornada Semanal em horas	Quantidade de profissionais			Procedimentos para toda a Equipe	Metas
		Necessidade	Existente Administração direta	a contratar		
Assistente Social	30	2	0	2	Pacientes com cadastro ativo	300
Educador Físico	40	1	0	1		
Enfermeiro Diurno	36	4	0	4		
Enfermeiro Noturno Folguista	36	1	0	1		
Enfermeiro Noturno	36	2	0	2	Visitas Domiciliares	35
Farmacêutico	40	1	0	1		
Médico Psiquiatra	20	3	0	3	Taxa de Ocupação noturna	50%
Oficineiro	20	3	0	3		
Psicólogo	30	4	0	4	Matriciamento AB e RUE (*)	13
Técnico de Enfermagem Diurno	36	8	0	8		
Técnico de Enfermagem Noturno	36	8	0	8		
Terapeuta Ocupacional	30	3	0	3		
<b>Equipe Administrativo</b>						
Auxiliar Técnico Administrativo	40	4	0	4		
Gerente	40	1	0	1		
Supervisor Administrativo	40	1	0	1		
Supervisor de Enfermagem RT	40	1	0	1		
Técnico de Farmácia	40	2	0	2		
<b>TOTAL</b>		<b>49</b>	<b>0</b>	<b>49</b>		

(\*) Matriciamento - 1 vez por mês em cada UBS, RUE e Hospital de Referência

**SERVIÇO DE APOIO DIAGNÓSTICO TERAPÊUTICO - SADT**

SERVIÇO DE APOIO DIAGNÓSTICO – sediado na UBS Vila das Belezas	
EXAME	META PRODUÇÃO MENSAL
Ultrassom geral	500 exames com laudo
Ultrassom com doppler	60 exames com laudo
Ultrassom morfológico	15 exames com laudo
Mamografia	720 exames com laudo



**ANEXO VI – Plano Orçamentário-Consolidado**

Plano Orçamentário - Consolidado		
CONTRATO DE GESTÃO:		
UNIDADES-SERVIÇO	TOTAL	
	out/22	TOTAL
<b>01. Pessoal e Reflexo</b>	<b>R\$ 14.537.325,89</b>	<b>R\$ 14.537.325,89</b>
01.01.01 - Salários	R\$ 9.642.728,39	R\$ 9.642.728,39
01.01.02 - Adicional Insalubridade	R\$ 427.957,20	R\$ 427.957,20
01.01.03 - Gratificação	R\$ 703.024,03	R\$ 703.024,03
01.01.07 - 13º Salário	R\$ 884.200,93	R\$ 884.200,93
01.01.09 - Adicional 1/3 Férias	R\$ 316.050,48	R\$ 316.050,48
01.01.20 - Auxílio Creche		R\$ 0,00
01.01.21 - Adicional Noturno	R\$ 87.400,00	R\$ 87.400,00
01.02 - Benefícios	R\$ 155.538,55	R\$ 155.538,55
01.02.01 - Vale Transporte	R\$ 144.772,00	R\$ 144.772,00
01.02.02 - Vale Refeição	R\$ 834.512,16	R\$ 834.512,16
01.02.06 - Vale Alimentação	R\$ 344.802,81	R\$ 344.802,81
01.03 - Encargos e Contribuições		
01.03.03 - FGTS	R\$ 885.119,57	R\$ 885.119,57
01.03.04 - Pis	R\$ 111.219,77	R\$ 111.219,77
01.04.99 - Outras Despesas de Pessoal		
<b>02. Materiais de Consumo</b>	<b>R\$ 96.864,11</b>	<b>R\$ 96.864,11</b>
02.03.01 - Suprimento de Informática	R\$ 4.244,61	R\$ 4.244,61
02.03.02 - Material de Escritório	R\$ 33.498,96	R\$ 33.498,96
02.04.02 - Material de Limpeza	R\$ 3.000,00	R\$ 3.000,00
02.04.03 - Uniformes e Rouparia Hospitalar	R\$ 27.760,95	R\$ 27.760,95
02.04.04 - Gêneros Alimentícios	R\$ 1.159,59	R\$ 1.159,59
02.04.99 - Outros Materiais de Consumo	R\$ 27.200,00	R\$ 27.200,00
<b>03. Material de Consumo Assistencial</b>	<b>R\$ 7.216,94</b>	<b>R\$ 7.216,94</b>
03.01 - Drogas e Medicamentos Diversos	R\$ 5.500,00	R\$ 5.500,00
03.02 - Produtos Médicos e Enfermagem Diversos	R\$ 1.716,94	R\$ 1.716,94
<b>04. Serviços Terceirizados</b>	<b>R\$ 1.666.644,02</b>	<b>R\$ 1.666.644,02</b>
04.01.01 - Assessoria Contábil	R\$ 7.237,97	R\$ 7.237,97
04.01.02 - Assessoria e Consultoria	R\$ 26.453,43	R\$ 26.453,43
04.01.03 - Serviços, Programas e Aplicativos de Informática	R\$ 44.762,65	R\$ 44.762,65
04.01.04 - Vigilância / Portaria / Segurança	R\$ 197.737,84	R\$ 197.737,84
04.01.05 - Limpeza Predial / Jardinagem	R\$ 332.023,94	R\$ 332.023,94
04.01.07 - Lavanderia	R\$ 19.128,40	R\$ 19.128,40
04.01.08 SND	R\$ 109.446,40	R\$ 109.446,40
04.01.09 - Serviços de Remoção	284.263,38	R\$ 284.263,38
04.01.11 - Serviços Gráficos	R\$ 9.763,00	R\$ 9.763,00
04.01.99 - Outros Serviços Terceirizados	17.670,10	R\$ 17.670,10
04.02.01 - Educação Continuada	R\$ 12.886,00	R\$ 12.886,00
04.04.01 - Serviços Assistencial Médico	R\$ 359.709,43	R\$ 359.709,43
04.04.02 - Serviços de outros profissionais da Saúde	R\$ 245.561,48	R\$ 245.561,48
<b>5 - Manutenção</b>	<b>R\$ 351.160,11</b>	<b>R\$ 351.160,11</b>
05.01.01 - Manutenção Predial e Adequações	R\$ 201.426,80	R\$ 201.426,80
05.01.02 - Manutenção de Equipamentos	R\$ 67.288,84	R\$ 67.288,84
05.01.03 - Manutenção de Equipamento Assistencial	R\$ 47.600,00	R\$ 47.600,00
05.01.04 - Manutenção de Informática	R\$ 34.844,47	R\$ 34.844,47
<b>7 - Equipamentos - investimentos</b>		
07.01.01 - Equipamentos Assistenciais		
<b>8 - Locação</b>	<b>R\$ 585.712,44</b>	<b>R\$ 585.712,44</b>
08.01.01 - Locação de Equipamentos Médicos	R\$ 69.834,00	R\$ 69.834,00
08.01.02 - Locação de Imóveis	R\$ 141.146,45	R\$ 141.146,45
08.01.03 - Locação de Equipamentos Administrativos	R\$ 313.052,11	R\$ 313.052,11
08.01.04 - Locação de Veículos	R\$ 61.679,88	R\$ 61.679,88
<b>9 - Utilidade Pública \ Diversos</b>	<b>R\$ 134.048,62</b>	<b>R\$ 134.048,62</b>
09.01.01 - Água	R\$ 20.950,00	R\$ 20.950,00
09.01.02 - Energia	R\$ 30.600,00	R\$ 30.600,00
09.01.03 - Telefonia	R\$ 46.158,97	R\$ 46.158,97
09.02.01 - Taxas e Impostos	R\$ 33.424,92	R\$ 33.424,92
09.04.99 - Outras Serviços de Terceiros	R\$ 2.914,73	R\$ 2.914,73
<b>TOTAL:</b>	<b>R\$ 17.378.972,13</b>	<b>R\$ 17.378.972,13</b>

*[Handwritten signature]*  
*[Handwritten initials]*

**ANEXO VI – Plano Orçamentário- Por Unidade**

Planilha Orçamentária - Por Unidades		
CRONOGRAMA DE DESEMBOLSO POR UNIDADE/ SERVIÇO		
UNIDADE	out/22	Total
Coordenação -Administrativa	R\$ 715.287,87	R\$ 715.287,87
AMA Jd. Alfredo	R\$ 641.930,97	R\$ 641.930,97
AMA Pq. Figueira Grande	R\$ 1.760.414,63	R\$ 1.760.414,63
AMA Pq. Santo Antônio	R\$ 658.570,04	R\$ 658.570,04
AMA São Luís	R\$ 866.706,11	R\$ 866.706,11
CAPS Álcool e Drogas III São Luís	R\$ 615.165,69	R\$ 615.165,69
CAPS Adulto III São Luiz	R\$ 605.695,70	R\$ 605.695,70
CAPS Infante Juvenil III São Luiz	R\$ 603.906,68	R\$ 603.906,68
EMAD MBOI MIRIM	R\$ 156.460,59	R\$ 156.460,59
PAI - Jd. Souza	R\$ 112.324,44	R\$ 112.324,44
Serviço - SADT	R\$ 94.530,00	R\$ 94.530,00
UBS Brasília	R\$ 839.243,59	R\$ 839.243,59
UBS Chácara Santana	R\$ 804.268,56	R\$ 804.268,56
UBS Jd. Alfredo	R\$ 888.664,68	R\$ 888.664,68
UBS Pq. Figueira Grande	R\$ 776.124,50	R\$ 776.124,50
UBS Celeste	R\$ 773.830,49	R\$ 773.830,49
UBS Jd. Souza	R\$ 987.381,44	R\$ 987.381,44
UBS Jd. Thomas	R\$ 865.265,51	R\$ 865.265,51
UBS Novo Caminho	R\$ 756.419,36	R\$ 756.419,36
UBS Novo Jardim	R\$ 902.128,62	R\$ 902.128,62
UBS Pq. Santo Antônio	R\$ 1.309.758,04	R\$ 1.309.758,04
UBS Vila das Belezas	R\$ 901.937,01	R\$ 901.937,01
UBS Zumbi dos Palmares	R\$ 742.957,61	R\$ 742.957,61
<b>TOTAL</b>	<b>R\$ 17.378.972,13</b>	<b>R\$ 17.378.972,13</b>








**ANEXO VIII : MATRIZ DE INDICADORES DE MONITORAMENTO**

ID	ÁREA DE ATENÇÃO	INDICADOR DE MONITORAMENTO	FONTE	CÁLCULO
M1	DOENÇAS CRÔNICAS NÃO TRANSMISSÍVEIS	PROPORÇÃO DE ÓBITOS PRECOZE (30 A 69 ANOS) POR DOENÇAS CRÔNICAS NÃO TRANSMISSÍVEIS, NAS SEGUINTESELECCIONADAS ( AP. CIRCULATÓRIO, DIABETES E DOENÇAS RESPIRATÓRIAS CRÔNICAS)	SIM	Número total de óbitos pelas causas selecionadas (ap. circulatório, diabetes e doenças respiratórias crônicas) de 30 A 69 anos/Número total de óbitos por DCNT na faixa etária de 30 e+ residentes x 100
M2	SAÚDE BUCAL	NÚMERO DE PRÓTESES ODONTOLÓGICAS ENTREGUES NAS UBS	SIGA-Saúde	Número total de Próteses nas UBSs
M3	SAÚDE DA MULHER	CAPTAÇÃO PRECOZE DA GESTANTE	SIGA-Saúde/BI	Número de gestantes cadastradas com DPP para o período de medição com captação para o PN até a 12ª semana de gestação, em relação ao total de gestantes cadastradas com DPP no período da medição x 100
M4		NÚMERO DE EXAMES CITOPATOLÓGICOS DO COLO DO ÚTERO EM MULHERES DE 25 A 64 ANOS.	SISCOLO/SES	Número de exames citopatológicos realizados para detecção de lesão precursora do câncer do colo de útero SUS em mulheres residentes de 25 a 64 anos nos últimos 12 meses.
M5		NÚMERO DE EXAMES DE MAMOGRAFIA REALIZADOS EM MULHERES DE 50 A 69.	SISMAMA/SES	Número de mamografias bilateral para rastreamento apresentadas ao SUS, realizadas nas mulheres residentes de 50 a 69 anos
M6	SAÚDE MATERNO/INFANTIL	NÚMERO DE CASOS NOVOS DE SÍFILIS CONGÊNITA	SINAN	Número sífilis congênita anual.
M7		% DE GESTANTE QUE APRESENTAM RESULTADO DE EXAMES DE ESTREPTOCOCOS B	SIGA-Saúde/BI	Percentual de gestantes que apresentam resultado de exame de estreptococos B no pré-natal
M8	VIGILÂNCIA EM SAÚDE	PROPORÇÃO DE PCR REALIZADOS PARA DIAGNÓSTICO DE HEPATITE C	TABNET SINAN HEPATITES	Número de exames de PCR para Hepatite C realizados x 100 / Número de exames de Anti HCV Positivo
M9		PROPORÇÃO DE CONTATOS DE TUBERCULOSE AVALIADOS	TB WEB	Número de contatos avaliados / Número de contatos identificados em casos novos pulmonares bacilíferos residentes
M10	SAÚDE MENTAL	NÚMERO DE ATENDIMENTOS À CRISE POR CAPS	SIGA-Saúde	Total de atendimentos à situação de crise por CAPS ( código de procedimento - 03.01.08.029-1)

Obs: Indicadores disponibilizados no painel de monitoramento - CEInfo

*[Handwritten signature]*

25

*[Handwritten signature]*

*[Handwritten signature]*